

Tarjeta de registro/login

REGISTRACIÓN DE USUARIO

A continuación se presenta paso por paso el procedimiento para el registro de nuevo usuario.

Ingresar a <https://bidi.educacion.gob.ar/> ó <http://argentina.gob.ar/educacion/biblioteca-digital>



Biblioteca Digital

CUIL

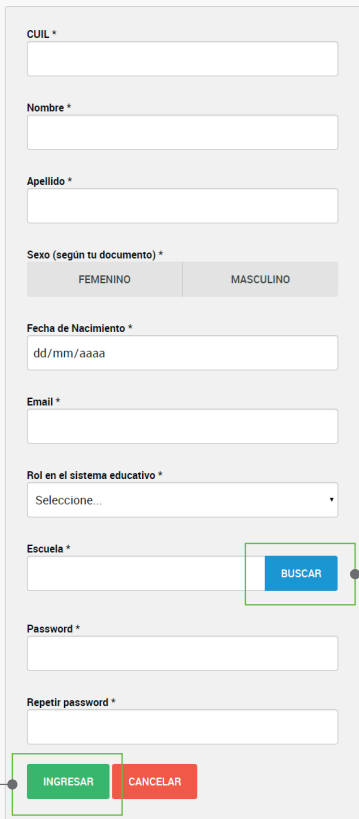
Contraseña

INGRESAR

Registrarse
¿Olvidaste tu contraseña?

Al presionar el botón "Registrarse" se despliega el formulario que debe completar.

Los datos en todos los campos marcados con * son obligatorios.



Registra tu nueva cuenta en la Biblioteca Digital

Por favor completá estos datos para continuar.
[¿Ya estás registrado? Ingresá a tu cuenta.](#)

CUIL *

Nombre *

Apellido *

Sexo (según tu documento) *

FEMENINO MASCULINO

Fecha de Nacimiento *

dd/mm/aaaa

Email *

Rol en el sistema educativo *

Seleccione...

Escuela *

BUSCAR

Buscador CUE

Password *

Repetir password *

INGRESAR CANCELAR

Al finalizar haga clic en "Ingresar"

Ingresando su número de CUE - "Buscar" el buscador le traerá el nombre y dirección del establecimiento.

Buscador CUE

Provincia: Seleccione...

Dirección: Dirección

Nombre: Nombre del establecimiento

CUE: Número de CUE

Número CUE

CUE	Nombre	Dirección
-----	--------	-----------

BUSCAR

INGRESO AL SISTEMA

Para ingresar: <https://bidi.educacion.gob.ar/>

Si cuenta con usuario, podrá entrar al sistema completando sus datos, nombre de usuario y contraseña.

Biblioteca Digital

CUIL: Indique el nombre de usuario, usualmente nro. de CUIL.

Contraseña: Indique la clave personal.

INGRESAR

Registrarse
¿Olvidaste tu contraseña?

RECUPERAR CONTRASEÑA

En la siguiente pantalla debe ingresar su usuario y hacer clic en el botón Recuperar Contraseña.





Ingrese su cuil para recibir una nueva contraseña


CUIL

RECUPERAR CONTRASEÑA CANCELAR


MI PERFIL

Desde Mi Perfil, descargue la App de BajaLibros.com, y seleccione el email a utilizar

 Mi perfil	 Mis eBooks	 Mis reservas	 Historial
--	--	--	---



Nancy Montenovó
Email: nancymmontenovó@gmail.com
Usuario: nancymontenovó
[Modificar contraseña](#) ▾

Cuenta para descargar App de
 **BajaLibros.com** ⓘ
Email para ingresar:
☒ Utilizar mi email de Biblioteca
☐ Utilizar otro email
[Continuar](#)

BajaLibros.com es la plataforma encargada de proteger los derechos de autor de los libros y proveer los enlaces a los libros.

Debe seleccionar el email e ingresar contraseña.

Eres nuevo en BajaLibros
Puedes usar esta información para acceder a la App de lectura.
 **BajaLibros.com**

[Crear cuenta](#)
[Ya tengo cuenta en BajaLibros](#)

Ingresa su contraseña

Repita contraseña y presione el botón Crear Cuenta.

DESCARGAR ADOBE DIGITAL EDITIONS

Descargue e instale la aplicación en su dispositivo, desde los links que se encuentran en la web.

Puedes leerlo en todos tus dispositivos
Descarga la aplicación que necesitas. Encuentra más información en nuestra [Sección de Ayuda](#)



[Android](#)[iPad & iPhone](#)[PC/Mac](#)

Haga un clic sobre el link de descarga de su dispositivo.

LINKS DE DESCARGA

- a) Android: <https://play.google.com/store/apps/details?id=com.adobe.digitaleditions&hl=es>
- b) iPad o iPhone: <https://itunes.apple.com/es/app/adobe-digital-editions/id952977781?mt=8>
- c) Pc: https://adedownload.adobe.com/pub/adobe/digitaleditions/ADE_4.5_Installer.exe
- d) Mac: https://adedownload.adobe.com/pub/adobe/digitaleditions/ADE_4.5_Installer.dmg

AUTORIZACIÓN DEL EQUIPO

Una vez instalada la aplicación, le solicitará proveedor, usuario y contraseña para autorizar el dispositivo, aquí debes ingresar su email y contraseña informados anteriormente.

Autorización del equipo

Adobe® Digital Editions

Autorizar el equipo

Si autoriza su equipo, podrá:

- Transferir fácilmente cualquier elemento protegido con Adobe DRM entre varios equipos y dispositivos móviles.
- Leer elementos protegidos con Adobe DRM en equipos o dispositivos móviles (seis como máximo).
- Restaurar contenido a partir de la copia de seguridad cuando necesite volver a instalar el sistema operativo.

Elija un proveedor y, a continuación, escriba su ID y contraseña

Proveedor: BajaLibros

ID de proveedor: nmontenovo@grupovi-da.com

Contrase. de prov.:

☐ Deseo autorizar mi equipo sin un ID

Cancelar Autorizar

Proveedor: Bajalibros

ID de proveedor: Su email

Contraseña: Su contraseña

Presione Autorizar, y visualizará un mensaje de autorización OK

Presione Autorizar, y deberá visualizar un mensaje de autorización OK.

Autorización del equipo

Adobe® Digital Editions

El equipo se ha autorizado

Este equipo se ha autorizado correctamente para nmontenovo@grupovi-da.com con un ID de proveedor.

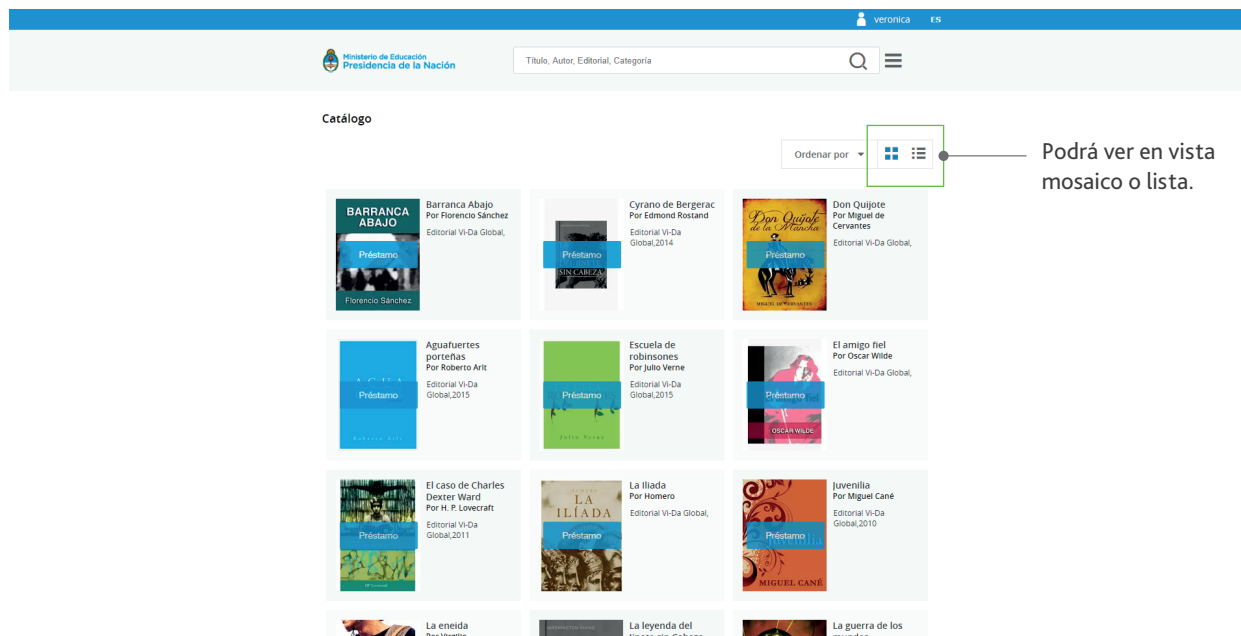
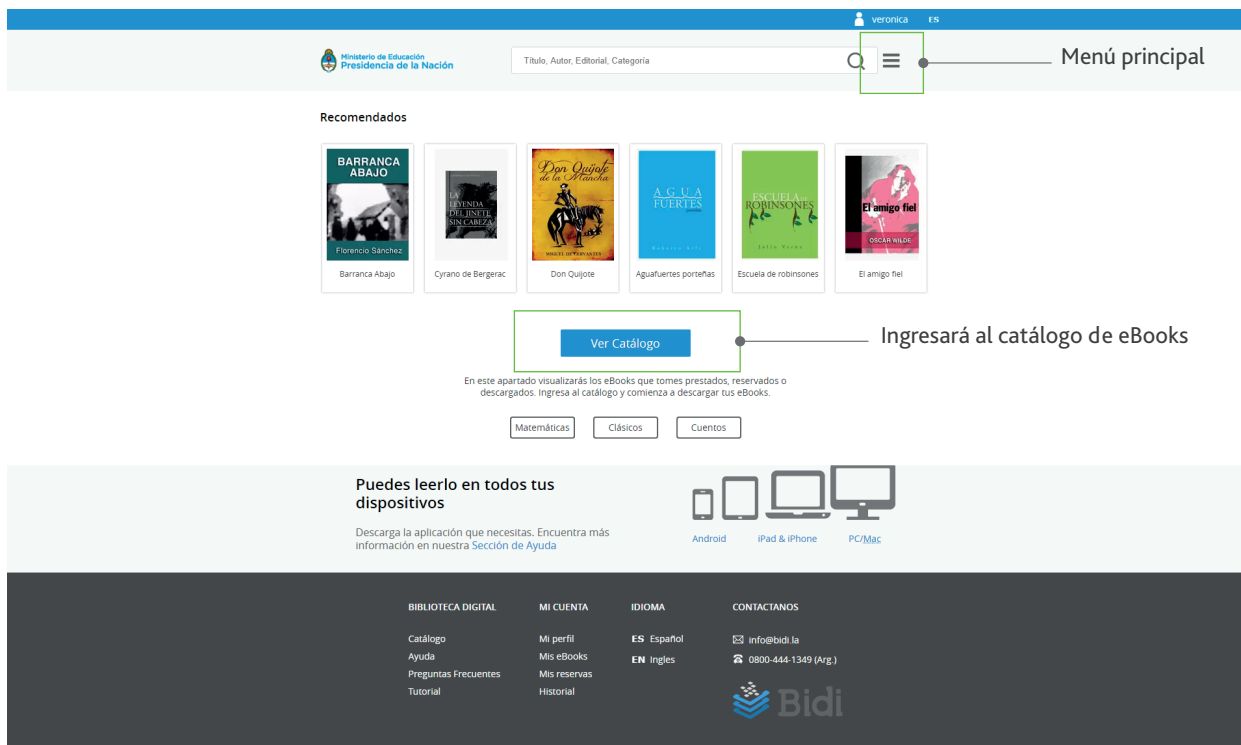
Ya puede leer elementos protegidos con Adobe DRM en este equipo y transferirlos fácilmente entre dispositivos.

OK

Al presionar OK, podrá comenzar a descargar ebooks desde la plataforma de biblioteca digital.

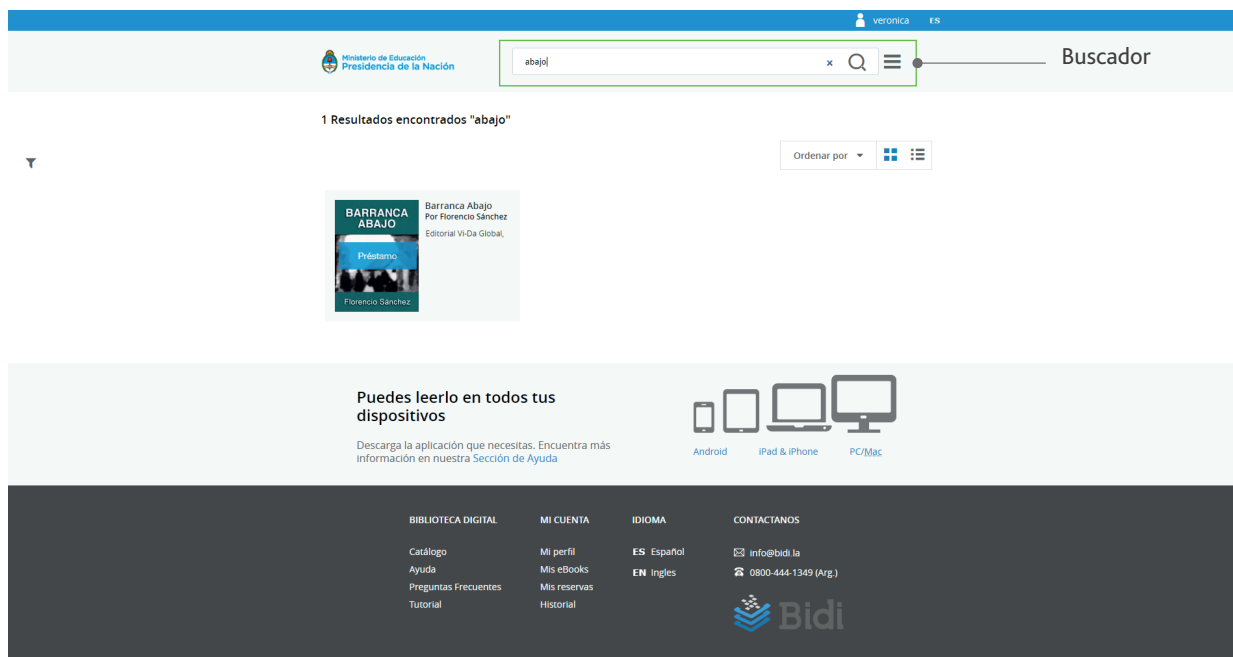
INICIO

Pantalla inicial donde el usuario visualiza los ebooks del catálogo Recomendados por la Institución, podrá navegar, realizar búsquedas, acceder al catálogo completo presionando la opción Ver Catálogo, o también, desplegando el menú principal.

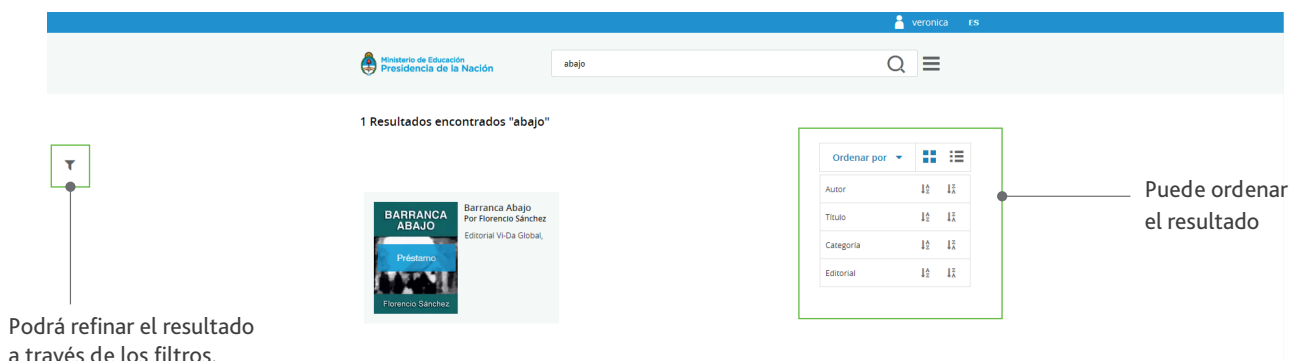


BUSCADOR

El buscador se encuentra visible en todo el sitio. Deberá posicionarse en el recuadro para introducir el texto a buscar (título, autor, editorial, categoría), presiona enter, o clic en la lupa.



Podrá visualizar el resultado de búsqueda en vista Mosaico o lista, y también ordenar el resultado obtenido.

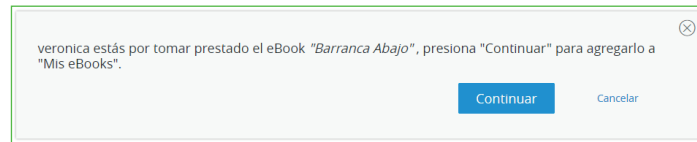


PRÉSTAMO

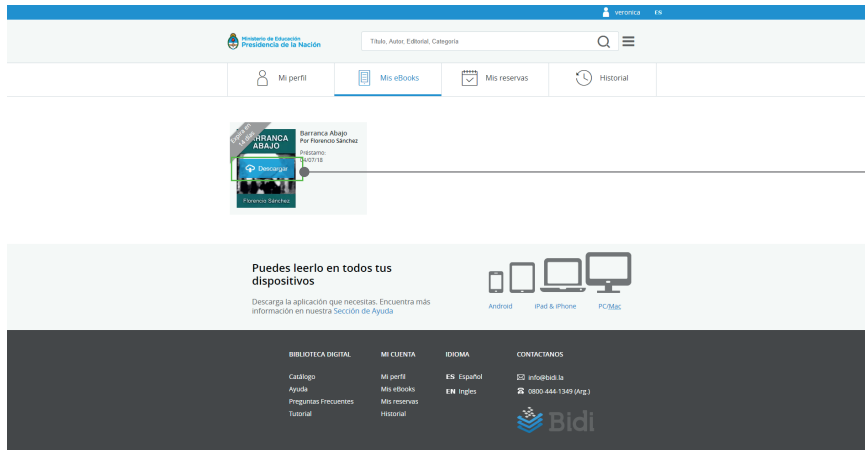
Permite tomar un ebook en préstamo por un período de tiempo determinado.



Al presionar Préstamo, se visualizará el siguiente mensaje:

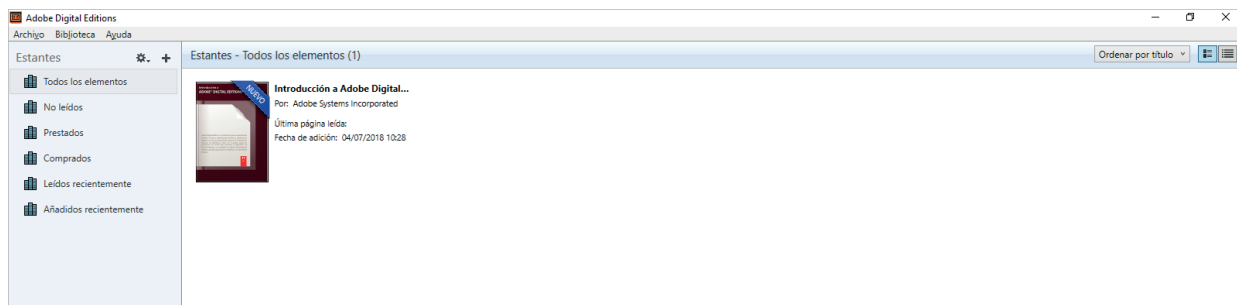


Acceder a Mis eBooks para poder descargarlo.

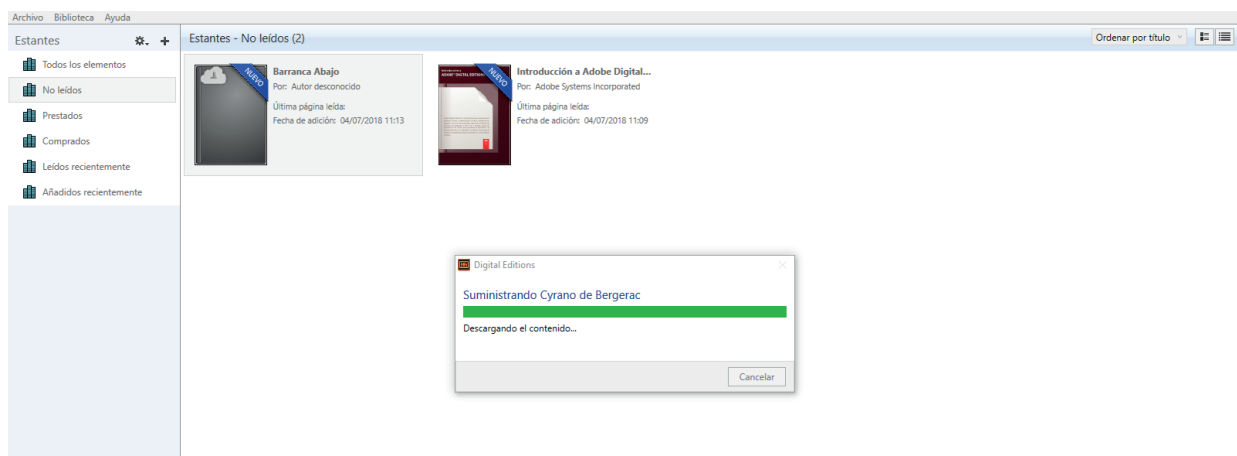


Descargar, descargará un archivo acsm


Verá en la aplicación que se encuentra la portada del ebook y la cantidad de días que lo tendrá disponible.



Presione sobre la portada y comenzará la extracción del libro



Una vez finalizada la extracción se puede comenzar a leer el libro



DEVOLUCIÓN

Haga Clic derecho sobre la portada del eBook a devolver y presione en la opción Devolver elemento prestado.

