

Ministerio de Salud Argentina

Casos informados en las últimas 24 Hs

1227

Total Confirmados

9007753

Total Activos

67753

Total recuperados

8812506

Fallecidos informados en las últimas ...

11

Total Fallecidos

127494

Testeos del día

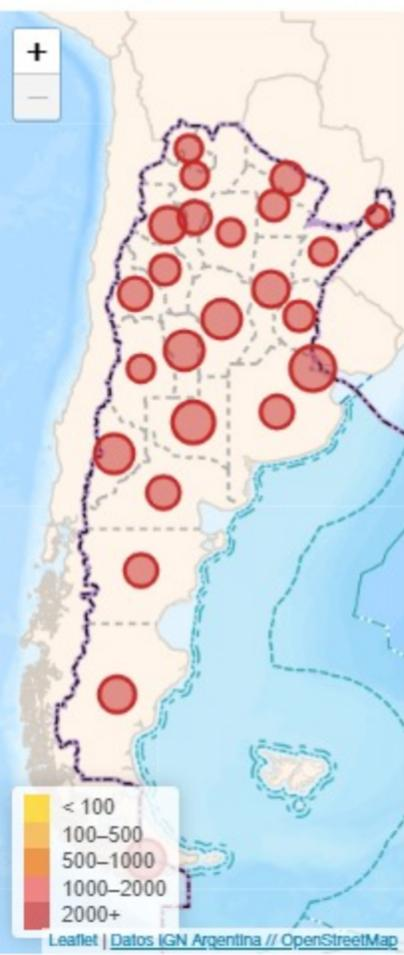
15328

Testeos Totales

35069347

Provincia	Confirmados del día	Totales
Buenos Aires	507	3530665
CABA	249	1012415
Catamarca	13	86774
Chaco	4	167395
Chubut	5	117043
Comrientes	3	132212
Córdoba	105	963502
Entre Ríos	19	200434
Formosa	0	113581
Jujuy	-1	105387
La Pampa	23	105922
La Rioja	1	56734
Mendoza	19	271541
Misiones	215	62680
Neuquén	14	167969
Río Negro	17	146313
Salta	3	155188
San Juan	1	145458
San Luis	4	133963
Santa Cruz	5	87409
Santa Fe	12	737806
Santiago del Estero	3	124823
Tierra del Fuego	1	46800
Tucumán	5	335739

Confirmados por cada 100.000 habit...



Confirmados Covid internados UTI

689

% ocupación camas UTI Adulto Nación

39.2%

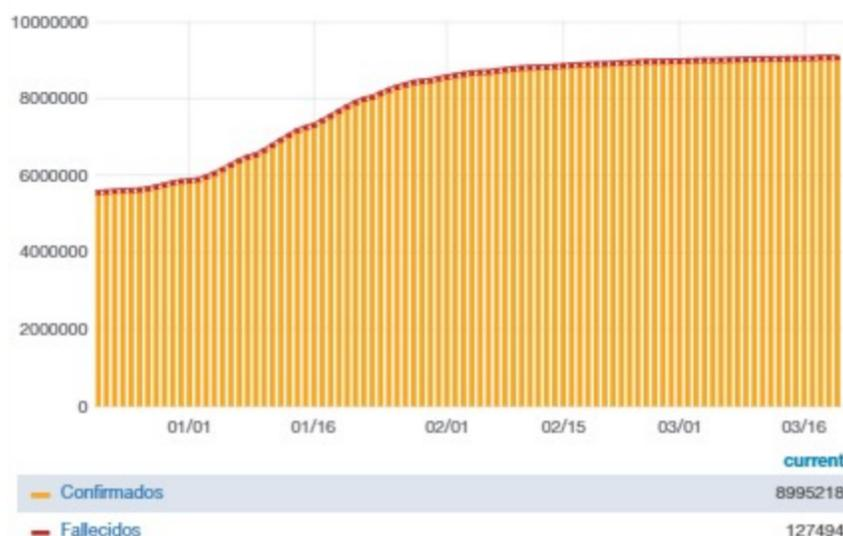
Todas las patologías, sector público y privado

% ocupación camas UTI Adulto AMBA

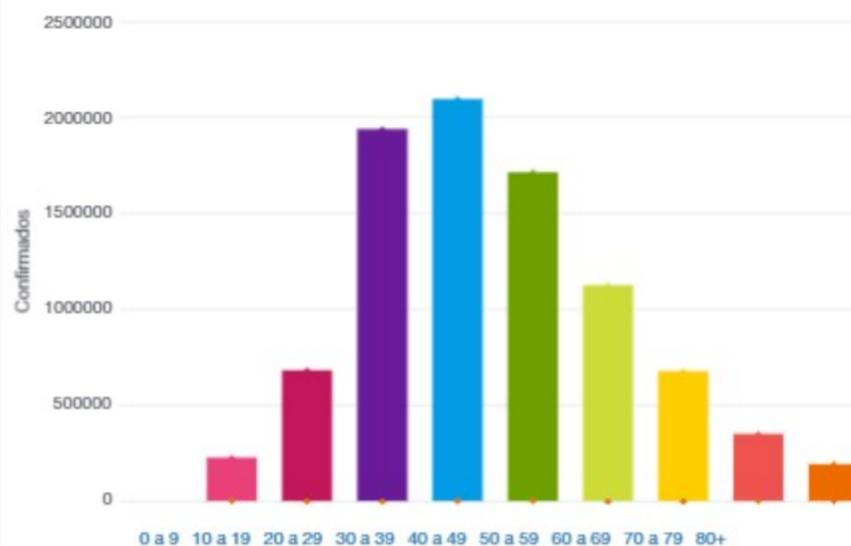
40.0%

Todas las patologías, sector público y privado

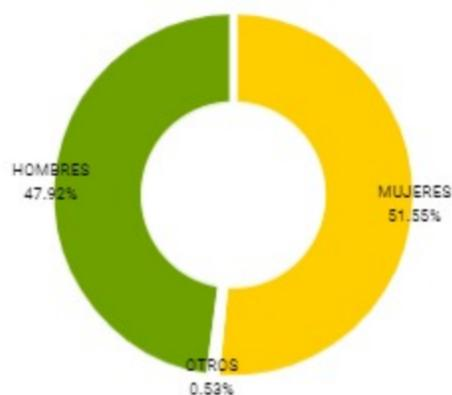
Confirmados y fallecidos por fecha de reporte (acumulado)



Confirmados por grupo etario

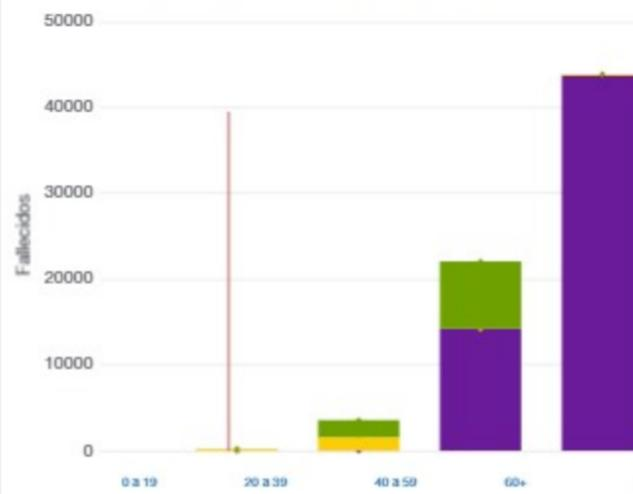


Casos confirmados por sexo



MUJERES OTROS HOMBRES

Fallecidos por Grupo Etario y Sexo



MUJERES OTROS HOMBRES

Jurisdicción	FEMENINO	MASCULINO	SIN DATO	Total general
Buenos Aires	1	1	0	2
CABA	0	1	0	1
Neuquén	1	1	0	2
Salta	3	3	0	6