



# Trámites iniciados a distancia

---

**GDE**



Jefatura de Gabinete  
de Ministros  
Argentina



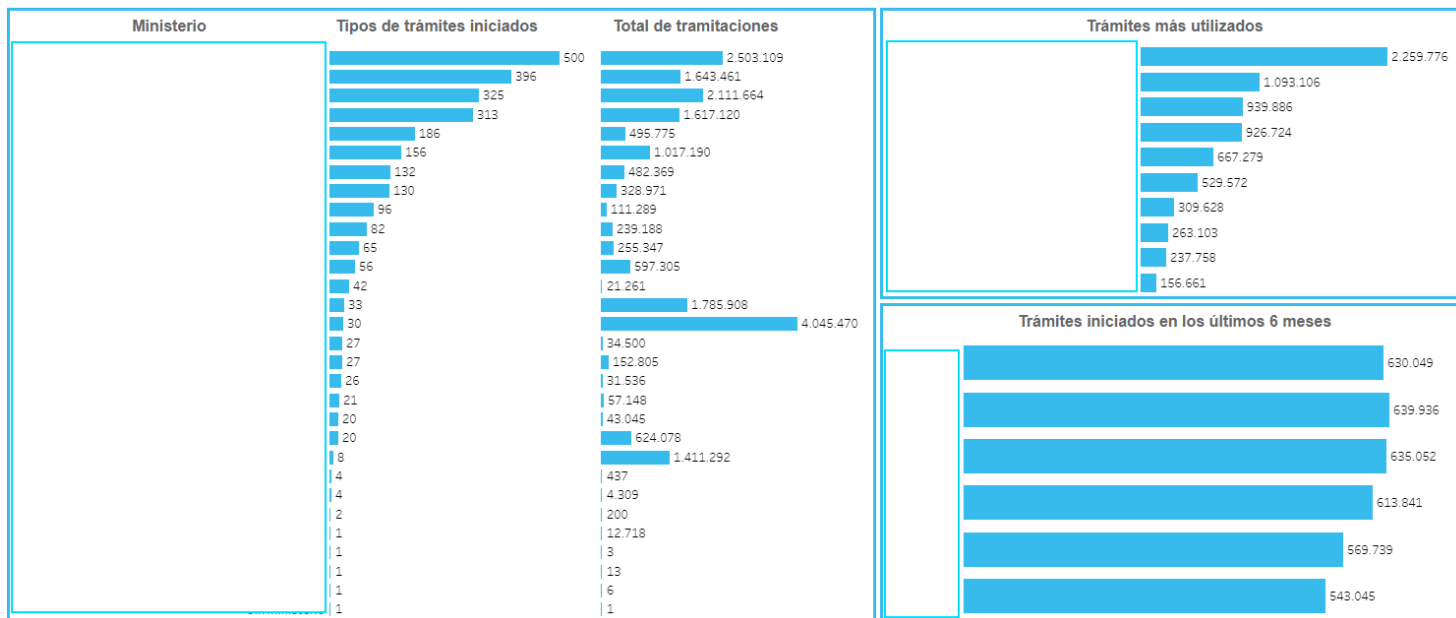
El presente instructivo tiene por objetivo detallar las diferentes vistas (solapas) disponibles en el libro (reporte) GDE - Trámites iniciados a distancia que pertenece al proyecto Tramitaciones y Registros dentro del conjunto de reportes publicados.



# Resumen TAD

GDE- Trámites iniciados a distancia

Usuarios generados	Trámites disponibles	Trámites disponibles arancelados	Documentos generados	Total trámites iniciados	Trámites con expedientes	Trámites sin expedientes	
						Abiertos	Sin Efecto



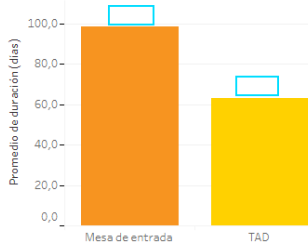
Los cuadros superiores muestran cantidades: usuarios generados, trámites disponibles, documentos generados, trámites iniciados, trámites con expedientes y trámites sin expedientes.

Debajo, el gráfico de barras permite ver los ministerios ordenados por cantidad de tipos de trámites incluidos, detallando también el total de tramitaciones. Los gráficos de la derecha detallan los diez trámites más utilizados y la cantidad de trámites iniciados en los últimos seis meses.

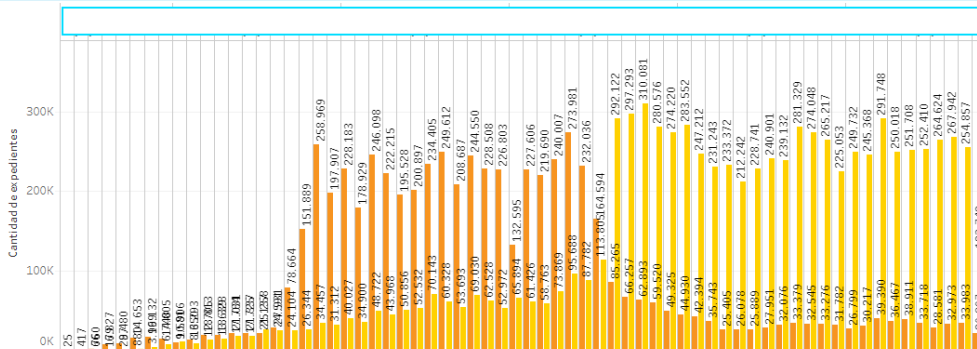


## Tipos de trámite

### Promedio de duración del trámite según origen



### Cantidad de trámites según fecha de caratulación



Al seleccionar en un tipo de trámite de la lista, se filtran los demás gráficos. El gráfico de tortas detalla la cantidad de trámites según origen, en de barras a su lado, calcula el promedio de duración del trámite según el origen. El 'semáforo' indica rojo si el trámite demora más por TAD que por Mesa de entrada, amarillo si es similar, verde si es más rápido.

El gráfico de barras muestra la cantidad de trámites según la fecha de caratulación, por origen.

Es posible filtrar esta vista por NIC/no NIC, grupo de trámite EE, fecha de creación y etiqueta.



# Resumen de trámites

GDE- Trámites iniciados a distancia



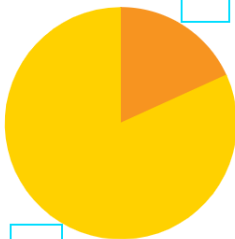
Jefatura de  
Gabinete de Ministros  
Argentina

Tipo de trámite TAD	Estado	Etiqueta
(Todo)	(Todo)	(Todo)




Subsecretaría de  
Innovación Administrativa

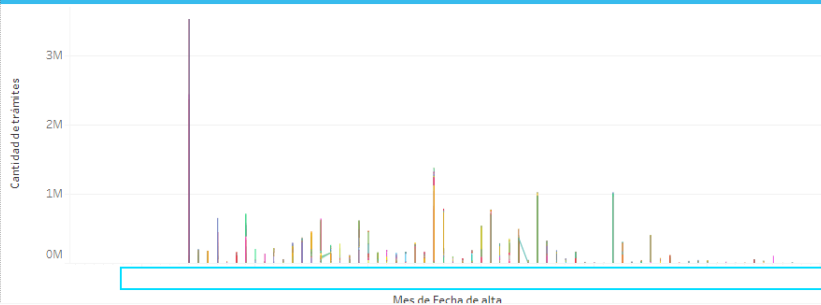
Cantidad de trámites por Grupo



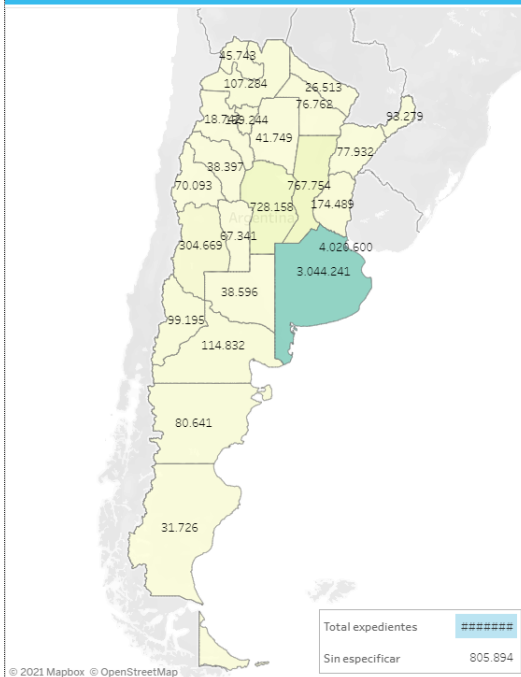
Cantidad de trámites por tipo



Cantidad de trámites por tipo y fecha



Cantidad de expedientes caratulados



Se detalla la cantidad total de trámites, la cantidad de trámites por tipo, por fecha y por grupo. El mapa muestra la cantidad de expedientes caratulados por provincia.

Es posible filtrar por tipo de trámite, estado y etiqueta.

Total expedientes 805.894  
Sin especificar 805.894



Jefatura de  
Gabinete de Ministros  
Argentina

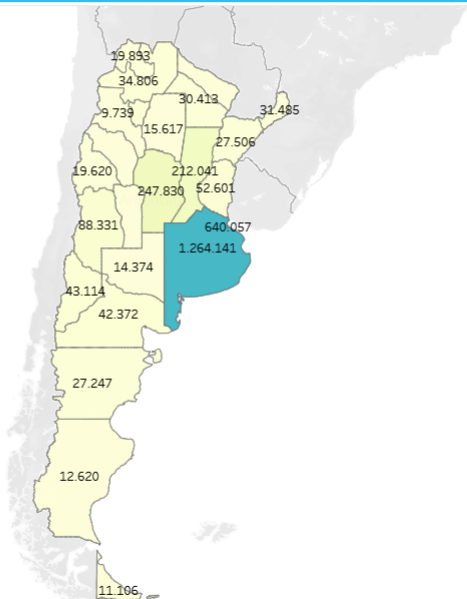
Provincia	Trámites a considerar	Año de alta	Fecha de alta
(Todo)	Todo	(Todo)	28/01/2011 29/11/2021



Subsecretaría de  
Innovación Administrativa

### Cantidad de usuarios por provincia \*

(los usuarios sin fecha de alta se mostrarán siempre en el gráfico a menos que se destilde la opción "Nulo" en el filtro "Año de alta")



© 2021 Mapbox © OpenStreetMap

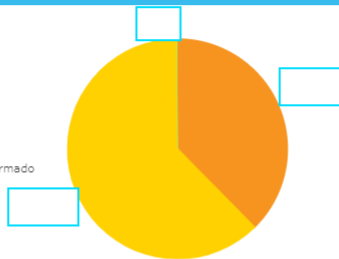
\* Se consideran los usuarios que generaron al menos un trámite.

### Cantidad de usuarios por género \*

(los usuarios sin fecha de alta se mostrarán siempre en el gráfico a menos que se destilde la opción "Nulo" en el filtro "Año de alta")

Género

- Femenino
- Masculino
- No declara / No informado

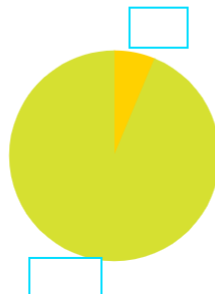


### Cantidad de usuarios por tipo de persona \*

(los usuarios sin fecha de alta se mostrarán siempre en el gráfico a menos que se destilde la opción "Nulo" en el filtro "Año de alta")

Tipo Persona

- Nulo
- Persona Jurídica



Cantidad de usuarios por provincia, género y tipo de persona.

Es posible filtrar por provincia, trámites a considerar, año de alta y fecha de alta.



Jefatura de  
Gabinete de Ministros  
Argentina

NIC/no NIC  
(Todo)

Tipo de trámite TAD  
(Todo)

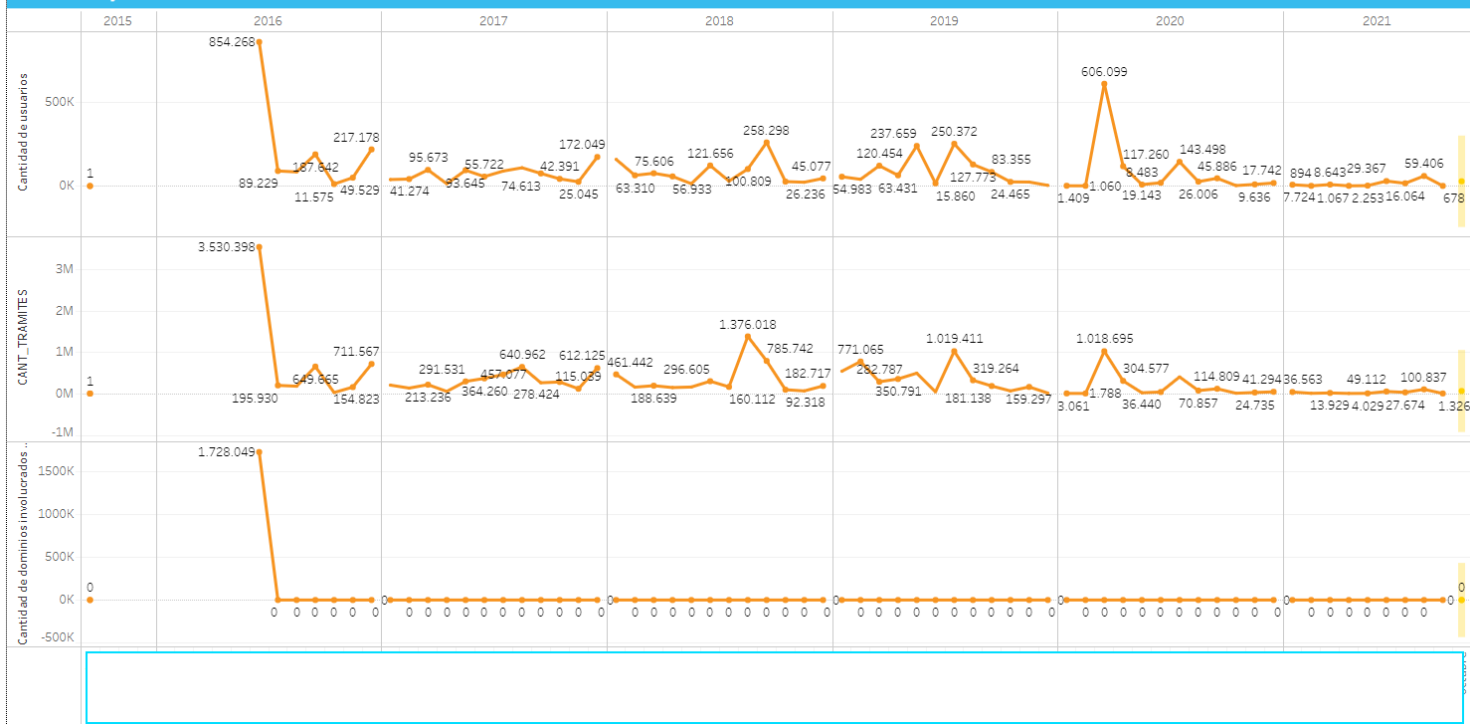
Etiqueta  
(Todo)



Subsecretaría de  
Innovación Administrativa

### Gestiones y usuarios de TAD

Actual Estimación



Los gráficos de líneas detallan de forma mensual, respectivamente, la cantidad de usuarios, la cantidad de trámites gestionados y la cantidad de dominios involucrados.

Es posible filtrar por NIC/no NIC, tipo de trámite y etiqueta.



# Trámites disponibles

GDE- Trámites iniciados a distancia



Jefatura de  
Gabinete de Ministros  
Argentina

Tipo de trámite TAD
(Todo) ▼

Con/Sin trámites generados
(Todo) ▼

Fecha de alta tipo de trámite
22/09/2015 26/11/2021
<input type="text"/>

Visible
(Todo) ▼

Ministerio
(Todo) ▼

Organismo
(Todo) ▼



Subsecretaría de  
Innovación Administrativa

## Trámites disponibles

-	Tipo de trámite TAD	Organismo	Ministerio	Fecha de alta tipo de trámite	Fecha de modificación tipo de trámite	Visible	Con/Sin trámites generados	Caratulación interna	Caratulación externa

La tabla detalla los trámites disponibles por tipo trámite, organismo, ministerio, entre otros.

Es posible filtrar por tipo trámite, elegir si es con o sin trámites generados, fecha de alta, si está visible, ministerio y organismo.





# Cantidad de trámites, notificaciones y subsanaciones por tipo de trámite

GDE- Trámites iniciados a distancia



Grupo de trámite EE (Todo)	Tipo de trámite TAD (Todo)	Etiqueta (Todo)	Estado del tipo de trámite (Todo)	Fecha de alta tipo de trámite 22/09/2015 16/11/2021
-------------------------------	-------------------------------	--------------------	--------------------------------------	--



Subsecretaría de  
Innovación Administrativa

## Cantidad de trámites, subsanaciones y notificaciones por tipo de trámite

Organismo Etiqueta	Tipo de trámite TAD	Tipo de trámite EE	Fecha de alta tipo de trámite	Estado del tipo de trámite	Cantidad de trámites	Trámites con expediente c..	Expedientes caratulados	Cantidad de notificaciones	Cantidad de s ubsanaciones	Cantidad borradores

La tabla detalla, por grupo y tipo de trámite, la fecha de alta y la cantidad de trámites, notificaciones y subsanaciones.

Es posible filtrar por grupo de trámite EE, tipo de trámite, etiqueta, estado del tipo de trámite y la fecha de alta.



Grupo	Tipo de trámite EE	Con caratulaciones tanto por TAD como...	Estado del tipo de trámite
(Todo)	(Todo)	(Todo)	(Todo)



## Comparativa de tramitaciones por sistema origen (se consideran únicamente los expedientes que se encuentran en Guarda Temporal)

Grupo	Tipo de trámite EE	Cant. caratulaciones de Mesa de entrada	Promedio de duración del trámite Mesa de entrada	Cant. caratulaciones TAD	Promedio de duración del trámite TAD

La tabla detalla, por grupo y tipo de trámite, la cantidad de caratulaciones y promedio de duración del trámite de mesa de entrada y cantidad de caratulaciones y promedio de duración del trámite TAD.

Es posible filtrar por grupo, tipo de trámite EE, estado del tipo de trámite.



# Cantidad de ciudadanos por tipo de trámite

GDE- Trámites iniciados a distancia



Jefatura de  
Gabinete de Ministros  
Argentina

Tipo de trámite TAD

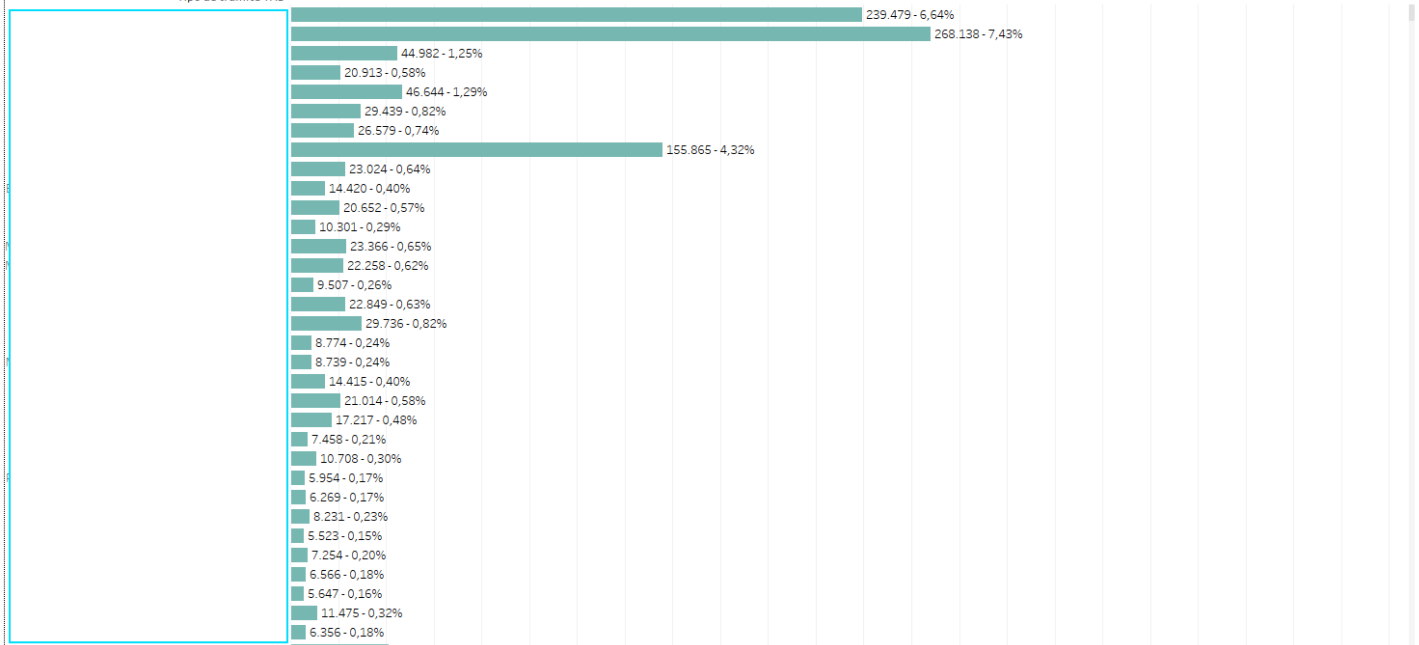
(Todo)



Subsecretaría de  
Innovación Administrativa

## Cantidad de ciudadanos por trámite

Tipo de trámite TAD



El gráfico muestra la cantidad de ciudadanos por trámite.

Es posible filtrar por tipo trámite TAD.



Jefatura de  
Gabinete de Ministros  
**Argentina**

Secretaría de  
Innovación Pública