



Estructura

GDE



Jefatura de Gabinete
de Ministros
Argentina

El presente instructivo tiene por objetivo detallar las diferentes vistas (solapas) disponibles en el libro (reporte) GDE - Estructura que pertenece al proyecto

Tramitaciones y Registros dentro del conjunto de reportes publicados.

Este reporte tiene la finalidad de poder visualizar la estructura formal del sistema de Gestión Documental Electrónica (GDE), es decir, aquellos ministerios, organismos, reparticiones, sectores y usuarios que lo implementan y se encuentran actualmente activos.

Se introduce el término nivel, el cual representa la jerarquía dentro de GDE.

Dentro de estos niveles se encuentra Presidencia de la nación (nivel 1), los ministerios (nivel 2) y los organismos (nivel 3). El último nivel será el de la repartición del usuario.



El gráfico de burbujas muestra las reparticiones que implementan GDE, actualmente activas, el color distingue los ministerios y el tamaño está determinado por la cantidad de usuarios. El gráfico de barras muestra todos los sectores, ordenados por cantidad de usuarios.

Al presionar sobre una repartición en el gráfico de burbujas se filtrará el gráfico de barras mostrando los sectores dentro de la misma. De todos modos, dispone de los filtros por ministerio, organismo y repartición para facilitar su búsqueda. Se contabilizan los usuarios que tengan estado de alta completa o incompleta.



| | | | |
|----------------------|---------------------|-------------|--------------------|
| Nivel 2 / Ministerio | Nivel 3 / Organismo | Repartición | Estado repartición |
| (Todo) | (Todo) | (Todo) | (Todo) |

Subsecretaría de
Innovación Administrativa



Estructura

| Nivel 1 | Nivel 2 | Nivel 3 | | Nivel 4 | Nivel 5 | Repartición |
|---------|---------|---------|--|---------|---------|-------------|
| | | | | | | |

La tabla muestra por niveles, la estructura formal de GDE.

Es posible filtrar por estado actual de la repartición: habilitada o deshabilitada.



Usuarios con permiso de ALS por repartición

GDE- Estructura



Jefatura de
Gabinete de Ministros
Argentina

| | | | | | |
|----------------------------------|--|-------------------------|-----------------------------------|-----------------------------|---|
| Nivel 2 / Ministerio (Todo) ▼ | Nivel 3 / Organismo (Valores múltiples) ▼ | Repartición (Todo) ▼ | Usuario administrador (Todo) ▼ | Nombre completo (Todo) ▼ | Estado usuario (Valores múltiples) ▼ |
|----------------------------------|--|-------------------------|-----------------------------------|-----------------------------|---|



Subsecretaría de
Innovación Administrativa

Usuarios con permiso de ALS por repartición


| Nivel 1 | Nivel 2 | Repartición | Usuario administrador | Nombre completo | Estado usuario | Repartición actual |
|---------|---------|-------------|-----------------------|-----------------|----------------|--------------------|
| | | | | | | |

La tabla muestra por niveles, los usuarios administradores locales del sistema. Solo se muestran reparticiones habilitadas.



Detalle reparticiones – sectores

GDE- Estructura

**Jefatura de
Gabinete de Ministros
Argentina**

Vigencia desde (repartición)
Últimos 15 años

Vigencia desde (sector)
Últimos 15 años

Ministerio
(Todo)

Organismo
(Todo)

Repartición
(Todo)


Subsecretaría de
Innovación Administrativa

MinisterioOrganismoCód. reparti..Cód. sector..Nombre sec..FaxEmailVigencia desde (repar..Vigencia desde (sector)Sector mesaUsuario creaciónFecha de m..Usuario modificaci..Sector inter..Usuario asignador

Esta es la solapa que se muestra filtrada cuando se desea ver el detalle de una repartición o sector en particular en los gráficos de la primera solapa.

Es posible interactuar con esta vista de Forma independiente, ya que posee sus propios filtros.



**Jefatura de
Gabinete de Ministros
Argentina**

Ministerio

(Todo)

Organismo

(Todo)

Repartición

(Todo)

Correo electrónico

Subsecretaría de
Innovación Administrativa

< >

Usuario superior

(Todo)

Permiso caratulación interna

(Todo)

Permiso caratulación externa

(Todo)


Cargo o sello

(Todo)

Fecha de creación usuario

Esta es la solapa que se muestra filtrada cuando se desea ver el detalle de los usuarios pertenecientes a un sector o repartición en particular en los gráficos de la primera solapa.

Es posible interactuar con esta vista de forma independiente, ya que posee sus propios filtros.

**Jefatura de Gabinete de Ministros Argentina**

Ministerio

(Todo)

Organismo

(Todo)

Repartición

(Todo)

Usuario

(Todo)

Correo electrónico

Subsecretaría de Innovación Administrativa

Estado repartición

☒ (Todo)
☐ Deshabilitada
☐ Habilitada

Estado sector

☒ (Todo)
☐ Deshabilitado
☐ Habilitado

| Usuario | Apellido y nombre | Correo elec. | Ministerio | Organismo | Repartición | Estado rep. | Sector | Estado sect. |
|---------|-------------------|--------------|------------|-----------|-------------|-------------|--------|--------------|
|---------|-------------------|--------------|------------|-----------|-------------|-------------|--------|--------------|

Es posible filtrar por ministerio, organismo, repartición, usuario, correo electrónico, estado de la repartición (deshabilitada o habilitada) y estado del sector (deshabilitado o habilitado)



Jefatura de
Gabinete de Ministros
Argentina

Secretaría de
Innovación Pública